

Tervetuloa Caterpillarin Parts.Cat.Com- käyttäjäksi!

Mikäli tarvitset apua, autamme sinua mielellään.....	2
1. Parts.Cat.Com -verkkokaupan perusohjeet asiakkaille	3
2. Ponnahdusikkuna kirjautumisen jälkeen	3
3. Kun tiedät haluamasi osanumeron (Jos olet epävarma osasta, katso ohjeen kohta 12).....	4
4. Ostoskori-toimintojen tarkempi kuvaus	5
5. Toimitustapa/Rahtivalinnat.....	6
6. Jos valitsit Delivery eli toimitus haluamaasi osoitteeseen (ja yhteistoimitus)	7
7. Jos valitsit Pick-up eli nouto Keravalta	8
8. Nouto muulta Avescon korjaamolta kuin Keravalta	9
9. Osien tilaaminen lentäen Suomeen	10
10. Alennuskoodin lisääminen	11
11. Ostoksen viimeistely	12
12. Kun et tiedä tarkkaa osanumeroa tai olet epävarma siitä	13
13. Osan tarkemmat tiedot.....	14
14. Ylävalikon selitykset.....	15
15. Tarkista ensin omat tietosi.	15
16. SIS 2.0- varaosien kuvakirjaston käyttöohje	20

Mikäli tarvitset apua, autamme sinua mielellään

Jari Komppa, yleisneuvonta

Tavoitat Jarin varaosaringin numerosta 0800 12280. Soittaessasi, pyydä yhdistämään Jarille.

Lisäksi sinua neuvovat alueidemme jälkimarkkinointivastaavat:

SIJAINTI	NIMI	PUHELIN	SÄHKÖPOSTI
Kerava	Janne Palkki	020 111 5715	janne.palkki@avesco-cat.fi
Tampere	Ari Valonen	020 1115734	ari.valonen@avesco-cat.fi
Turku	Jyri Laivola	020 111 5742	jyri.laivola@avesco-cat.fi
Kuopio	Sampsa Toivanen	020 111 5848	sampsa.toivanen@avesco-cat.fi
Oulu	Mikko Isoaho	020 111 5876	mikko.isoaho@avesco-cat.fi
Vaasa	Eric Koivumäki	020 111 5761	eric.koivumaki@avesco-cat.fi

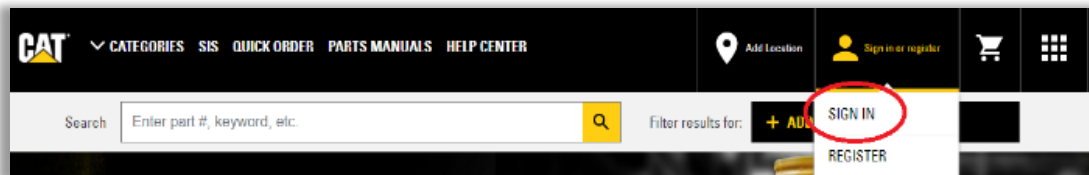


1. Parts.Cat.Com -verkkokaupan perusohjeet asiakkaille

Pääset kirjautumaan verkkokauppaan osoitteesta: parts.cat.com

Yläpalkissa on henkilökuvake, jonka alta löydät omat tietosi. Saman kuvakkeen alta pääset kirjautumaan sivustolle.

Kirjautuaksesi sisään, valitse SIGN IN.



2. Ponnahdusikkuna kirjautumisen jälkeen

Kun olen kirjautunut sisään, sinulle aukeaa ponnahdusikkuna

- Oranssi rinkula= hyväksy käyttöehdot

Paina keskellä olevaa Continue-painiketta.

A screenshot of a web form titled 'ASSOCIATED DEALERS'. The form has several sections: 'DEALER*' with the value 'AVESCO (FINLAND)' and a link 'ADD A DEALER'; 'CUSTOMER NUMBER*' with the value 'PHTEST-PCC TEST PART STORE TEST AS.'; and 'STORE LOCATION*' with the value 'Korava'. Below these, there's a checkbox labeled 'YES, I ACCEPT.*' which is circled in orange. The text below the checkbox says 'I have read and accept the Parts.Cat.Com Terms of Use and Privacy Notice and the AVESCO (FINLAND) Terms and Conditions and AVESCO (FINLAND) Privacy Policy.' At the bottom, there's a 'CONTINUE' button. A small note at the bottom left says '* Required fields'.

3. Kun tiedät haluamasi osanumeron (Jos olet epävarma osasta, katso ohjeen kohta 12)

Kun tiedät tarvitsemasi tuotteen osanumeron, pääset tilaamaan tuotteen nopeasti ja vaivattomasti ostoskorista löytyvän "Quick order" toiminnon avulla.

Toimi näin:

- Syötä haluamasi **määrä** "Quantity" -laatikkoon
- Syötä **osanumero** "Item number" -kenttään
- Keltainen "Add to cart" -painike aktivoituu. Paina sitä ja osat on lisätty ostoskoriisi.


Quick order- toiminnon avulla vierailusi verkkokaupassa sujuu vaivattomasti ja nopeasti.

SHOPPING CART

Show Notes ☒

QUICK ORDER

Quantity*	Item Number*	Asset ID/Serial Number	Line Item Note	Customer Part Number	Customer Item Number
<input type="text"/>	<input type="text"/>	<input type="text"/>	<input type="text"/>	<input type="text"/>	<input type="text"/>
<input type="text"/>	<input type="text"/>	<input type="text"/>	<input type="text"/>	<input type="text"/>	<input type="text"/>

Copy & Paste 

[CLEAR ALL](#) [ADD TO CART](#) [ADD TO CART AND CHECKOUT](#)

Rahtitoiminnot löydät kohdasta "PickUp & Delivery". Kun valitset Delivery, niin pääset määrittämään rahtiyhtiön, jolla rahti tulee toimipisteeseesi. (Kts ohjeen kohta 6)

Myös nouto suoraan Keravan varastolta valmiiksi kerättynä on mahdollista. (Kts ohjeen kohta 6)

4. Ostoskori-toimintojen tarkempi kuvaus

Löydät lisätietoa kunkin toiminnon avuksi vihreällä tekstillä kuvissa:

Kuvan oikeassa reunassa on laatikko EQUIPMENT. Voit siitä valita koneesi srajanumeron, niin se tallentuu tilaukseesi.

Voit syöttää osan tilauksellesi myös kirjoittamalla sen numeron ja määrän alla oleviin kenttiin. Kirjoita Cat-varaosan numeron "Item number"-kenttään.

Voit tuoda tilauksesi myös Excel-muotoisesti. Saat mallin siitä, minkälainen tiedoston tulisi olla "xlsx sample" -kohdasta

Yhteenveto tilauksestasi.

Näihin kenttiin voit syöttää esim. tilausviitteen per osa.

"Proceed to checkout" -painikkeista pääset jatkamaan tilausta eteenpäin.

QUICK ORDER

Quantity*	Item Number*	Asset ID/Serial Number	Line Item Note	Customer Part Number	Customer Item Number
<input type="text"/>	<input type="text"/>	<input type="text"/>	<input type="text"/>	<input type="text"/>	<input type="text"/>
<input type="text"/>	<input type="text"/>	<input type="text"/>	<input type="text"/>	<input type="text"/>	<input type="text"/>

Copy & Paste ⓘ

[CLEAR ALL](#) [ADD TO CART](#) [ADD TO CART AND CHECKOUT](#)


Drag & Drop to Upload File or

[CHOOSE A FILE](#) [IMPORT SAVED LIST](#)

(.csv sample, .xls sample, .xlsx sample)

ITEMS IN CART 1 item [SAVE](#)

☒ Show Images

Quantity	Product Description	Availability ⓘ	Total Price (EUR)
1) <input type="text" value="1"/>	 326-1643: FILTER AS 2.3 kg ⚠️ PRODUCT WARNING(S) SAVE TO LIST	1: Varastossa	€

Asset ID/serial number Line item note Customer part number Customer item number

EMPTY CART **ORDER SUBTOTAL:** € EUR [PROCEED TO CHECKOUT](#)

[WARRANTY INFORMATION](#) [VIEW RETURN POLICY](#)

ORDER INFORMATION

Account
38742-Instant Access

Dealer Store
Kerava

[CHANGE](#)

EQUIPMENT (Optional)

You may type in your equipment serial number if you don't find it in the list.


ORDER SUMMARY

TOTAL ITEMS: 1

ORDER SUBTOTAL: € EUR

[PROCEED TO CHECKOUT](#)

Ostoskorissa näet onko tuotteella palautusoikeutta.

Quantity	Product Description	Availability ⓘ
<input checked="" type="checkbox"/> <input type="text" value="1"/>	 456-1848: Seal-O-Ring 0.1 kg ⊘ Non-returnable part ⚠️ PRODUCT WARNING(S)	1: Delivery time 1 day

5. Toimitustapa/Rahtivalinnat

Yleistä:

Kun jatkat ostoskorissa eteenpäin, sinulle tulee valinta toimitustavasta.

Shopping Cart

Pickup & Delivery

Summary & Payment

PICKUP & DELIVERY

PICKUP

DELIVERY

CONTINUE TO SUMMARY & PAYMENT

DELIVERY LOCATION

DELIVERY ADDRESS*
hanna.pasanen@avesco-cat.fi Shipping

testihenkilöHanna testiPasanen
Testikatu12
Helsinki 00100
Finland

DELIVERY PRIORITY

DELIVERY INSTRUCTIONS (Optional)
Express Post 09

CONTACT INFORMATION

ORDERED BY
testihenkilöHanna testiPasanen
hanna.pasanen@avesco-cat.fi
+358 4011111111

ADDITIONAL ORDER DETAILS

SPECIAL INSTRUCTIONS (Optional)

Päävalintasi ovat:

- **VIOLETTI RINKULA**= "Pick up", joka tarkoittaa noutoa **Keravan korjaamolta**. (HUOM! Kun haluat noutaa osan muualta kuin Keravalta, katso tämän ohjeen kohta 9.)
- **VIHREÄ RINKULA**= "Delivery", joka tarkoittaa toimitusta Keravan päävarastolta haluttuun osoitteeseen.

Valitse sinulle sopivin toimitustapa klikkaamalla sitä tarkoittavaa välilehteä Pickup/Delivery.

6. Jos valitsit Delivery eli toimitus haluamaasi osoitteeseen (ja yhteistoimitus)

Valitse pudotusvalikosta haluamasi rahtiyitys.

Täppää sen jälkeen rahtivalinta sille, haluatko rahdin Caterpillarin Euroopan keskusvarastolta lentämällä vai rekkakuljetuksena. Rekkakuljetus on ilmainen. Lentorahtiin lisätään varastolla lentokustannus, joka on 12,90€/alkava kilo.

Jos sinulle on tulossa rahtia Keravan päävarastolta, voit hyvin pitää täpän rekkarahdin kohdassa. (Stock Order, Delivery by truck)

DELIVERY PRIORITY

DELIVERY INSTRUCTIONS (Optional)

Kaukokiito

Delivery Method*	Charge (EUR)
<input type="radio"/> Air freight (Note, extra air freight charge!)	
<input checked="" type="radio"/> Stock Order, Delivery by Truck	€0.00

Shipping: Charged at time of invoice

TOTAL WEIGHT ⓘ
51.90 kg

Kotimaan rahtikustannus lisätään varastolla osan painon/mittojen mukaan rahtiyityksen ohjeiden mukaisesti.

"Special Instructions"-laatikkoon kirjoittamasi teksti tulostuu varaston läheteeseen. Tähän voit kirjoittaa esimerkiksi varastolle lisätietoja toimituksen tueksi, kuten esimerkiksi "Soitto numeroon 040-xxxxxx kun varaosa on noudettavissa."

Jos haluat että osat tulevat sinulle yhteistoimituksena (eli kaikki kerralla), kirjoita tällöin Special Instructions-laatikkoon sana: **yhteistoimitus**

ADDITIONAL ORDER DETAILS

SPECIAL INSTRUCTIONS (Optional)

Pääset jatkamaan viimeiseen vaiheeseen oikean alareunan painikkeesta.

CONTINUE TO SUMMARY & PAYMENT

7. Jos valitsit Pick-up eli nouto Keravalta

Valitse pudotusvalikosta "Pick Up from Kerava".

PICKUP LOCATION	CONTACT INFORMATION
<p>Your order can be picked up at the following store location:</p> <p>Store Name</p> <p>KERAVA ✓ Karhuntassuntie 5 Kerava 04260 Finland</p> <p>VIEW MAP</p>	<p>ORDERED BY EDIT</p> <p>testihenkilöHanna testiPasanen hanna.pasanen@avesco-cat.fi +358 4011111111</p>
ADDITIONAL PICKUP INFORMATION	ADDITIONAL ORDER DETAILS
<p>PICKUP INSTRUCTIONS (Optional) Other (Special Instructions)</p> <p>PICKUP METHOD*</p> <p>Pick-up from Kerava ▼</p>	<p>SPECIAL INSTRUCTIONS (Optional)</p> <div></div>

"Special Instructions"-laatikkoon kirjoittamasi teksti tulostuu varaston läheteeseen. Tähän voit kirjoittaa esimerkiksi varastolle lisätietoja toimituksen tueksi, kuten esimerkiksi "Soitto numeroon 040-xxxxxx kun varaosa on noudettavissa."

ADDITIONAL ORDER DETAILS
<p>SPECIAL INSTRUCTIONS (Optional)</p> <div></div>

Pääset jatkamaan viimeiseen vaiheeseen oikean alareunan painikkeesta.

CONTINUE TO SUMMARY & PAYMENT

8. Nouto muulta Avescon korjaamolta kuin Keravalta

Kun haluat hakea osan Avescon joltain muulta korjaamolta kuin Keravalta, toimi oheisen mukaan.

- Valitse "Delivery"
- Valitse pudotusvalikosta valinta nimeltään "Other (Special Instruction)"

DELIVERY PRIORITY

DELIVERY INSTRUCTIONS (Optional)

Other (Special Instructions) ▼

- Kirjoita oikealla olevaan tekstilaatikkoon, mihin korjaamon haluat osat toimitettavan. Esim "Avesco Kuopio".

ADDITIONAL ORDER DETAILS

SPECIAL INSTRUCTIONS (Optional)

Avesco Kuopio

Pääset jatkamaan viimeiseen vaiheeseen oikean alareunan painikkeesta.

CONTINUE TO SUMMARY & PAYMENT

9. Osien tilaaminen lentäen Suomeen

Kun haluat tilata osat Caterpillarin Euroopan keskusvarastolta Suomeen Keravalle, niin toimi oheisen ohjeen mukaan.

- Valitse "Delivery"-välilehti

PICKUP	DELIVERY
--------	----------

- Valitse lisäksi ensimmäisestä pudotusvalikosta Suomen kuljetustapa. Esim Posti
- Valitse täppä "Air Freight (note extra air freight charge!)"
- Jos haluat noutaa osan, vaikka Kuopiosta, niin valitse tällöin ensimmäisestä pudotusvalikosta "Other (Special Instructions)"
- Muista kirjoittaa noudon yhteydessä myös sen korjaamon nimi, josta haluat osan noutaa. Esim "Avesco Kuopio".

DELIVERY LOCATION DELIVERY ADDRESS* hanna.pasanen@avesco-cat.fi Shipping testihenkilöHanna testiPasanen Testikatu12 Helsinki 00100 Finland DELIVERY PRIORITY DELIVERY INSTRUCTIONS (Optional) Kauokiito <table><thead><tr><th>Delivery Method*</th><th>Charge (EUR)</th></tr></thead><tbody><tr><td><input checked="" type="radio"/> Air freight (Note, extra air freight charge!)</td><td>€0.00</td></tr><tr><td><input type="radio"/> Stock Order, Delivery by Truck</td><td></td></tr></tbody></table> Shipping: Charged at time of invoice	Delivery Method*	Charge (EUR)	<input checked="" type="radio"/> Air freight (Note, extra air freight charge!)	€0.00	<input type="radio"/> Stock Order, Delivery by Truck		CONTACT INFORMATION ORDERED BY testihenkilöHanna testiPasanen hanna.pasanen@avesco-cat.fi +358 4011111111 ADDITIONAL ORDER DETAILS SPECIAL INSTRUCTIONS (Optional) <div></div>
Delivery Method*	Charge (EUR)						
<input checked="" type="radio"/> Air freight (Note, extra air freight charge!)	€0.00						
<input type="radio"/> Stock Order, Delivery by Truck							

10. Alennuskoodin lisääminen

Verkkokaupassa on säännöllisesti erilaisia kampanjoita. Pääset lisäämään alennuskoodin ostoskorin yhteenvetosivulla.

- Klikkaa oikeassa reunassa sinisellä olevaa "Add Promotion Code"-kenttää.

SUMMARY & PAYMENT

[DOWNLOAD](#)[PRINT](#)

ORDER INFORMATION

ACCOUNT NUMBER
PHTEST - PCC TEST PART STORE TEST AS.

DEALER STORE
Kerava

ORDERED BY
testihenkilöHanna testiPasanen
+358 4011111111

[EDIT](#)

PAYMENT INFORMATION

BILLING METHOD*
C.O.D

BILLING ADDRESS
PCC TEST Part Store test as.
Karhuntuusentie 5
Kerava, 1B1 04260
Finland

PURCHASE ORDER NUMBER (Optional)

[UPLOAD ATTACHMENT](#) (Optional)

PICKUP AND DELIVERY INFORMATION

DELIVERY METHOD
Stock Order, Delivery by Truck

DELIVERY INSTRUCTIONS
Other (Special Instructions)

DELIVERY ADDRESS
testihenkilöHanna testiPasanen
Testikatu12
Helsinki 00100
Finland

[PLACE ORDER](#)

ORDER SUBTOTAL: € EUR
Shipping/Miscellaneous: € EUR
Total Tax: € EUR
SALES VAT 24%: € EUR
ORDER TOTAL: € EUR

[ADD PROMOTION CODE](#)

Sinulle aukeaa tekstikenttä, johon voit kirjoittaa alennuskoodin. Paina sen jälkeen "APPLY"-painiketta.

Saat nyt kampanjan alennuksen tilaukseesi.

PROMOTION CODE (Optional)

[APPLY](#)

11. Ostoksen viimeistely

Pääset muokkaamaan viimeisellä sivulla vielä toimitustietoja yms. Klikkaa tällöin kynäkuvaketta.

SUMMARY & PAYMENT	
ORDER INFORMATION	PAYMENT INFORMATION
DEALER STORE Kerava	BILLING METHOD*
COMPANY NAME TestiAvesco	BILLING ADDRESS testihenkilö Testikatu 12
ORDERED BY testihenkilö	

Kun olet valmis tietojen syöttämisen/tarkistamisen kanssa, paina "Place order"-kuvaketta. Tilauksesi lähtee eteenpäin Avescolle.

Varaosien lasku tulee sinulle normaalisti samalla tavalla, kuin tilatessa osan Avescon varaosamyyjältä puhelimitse. Sinun ei siis tarvitse tehdä siihen liittyen mitään lisätoimenpiteitä.

PURCHASE ORDER NUMBER (Optional)

[UPLOAD ATTACHMENT](#) (Optional)

PLACE ORDER

Sähköpostiisi lähtee tilausvahvistus.

12. Kun et tiedä tarkkaa osanumeroa tai olet epävarma siitä

Voit etsiä haluamasi osan monella eri tavalla:

- Konelistasi avulla
- Ylävalikon toimintojen kautta
- Etusivun hakukentän avulla yms.

Vinkki! Hakukentän oikealla puolella on toiminto, jolla voit rajata hakua johonkin tiettyyn koneeseen. Syötä sarjanumero ja ohjelma rajaa nopeasti osat sarjanumeroa vastaamaan.



Varaosamyymtimme auttaa sinua mielellään oikean osan etsimisessä. Voit sitten halutessasi tilata osan verkkokaupan kautta ja hyödyntää alennuksen.

Seuraavalla sivulla näet yksittäisen osan tietojen selitykset.

13. Osan tarkemmat tiedot

Yksittäisen osan kohdalla näet tarkentavia tietoja.



"Availability" -kohdassa näet, mikä on osan saatavuus. Vaihtoehdot ovat:

- Varastossa (Osa on tällöin Avescon Keravan päävarastossa.)
- Delivery time 5–7 days. (Osa on Caterpillarin Euroopan keskusvarastolla. 5–7 päivää tarkoittaa aikaa rekkakuljetuksella.)
- Contact Avesco → Ota tällöin yhteyttä varaosamyntiimme 0800-122 80. Tai

varaosat@avesco-cat.fi

Varaosamyntinumeromme palvelee sinua klo 06:00-22:00 joka päivä.


NEED PARTS NOW? CHOOSE PICK UP IN STORE AT CHECKOUT.





326-1643: FILTER AS


Advanced Efficiency Fuel Water Separators are designed to eliminate 100% free water and 90% emulsified water along with smaller contaminants while helping extend the life of your secondary filter and expensive injectors.

Brand: Cat

€ (EUR)  Näet tässä sinun hintasi.

WILL IT FIT?  Voit tarkistaa, sopiiko osa koneeseesi.
Add your equipment to see if this part fits.

QUANTITY
- 1 + **ADD TO CART** **SAVE TO LIST**  Voit tallentaa osan omalle listallesi

AVAILABILITY ⓘ  Osan saatavuus.
1: Varastossa

[WARRANTY INFORMATION](#) | [RETURN POLICY](#)


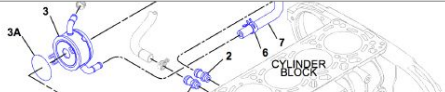
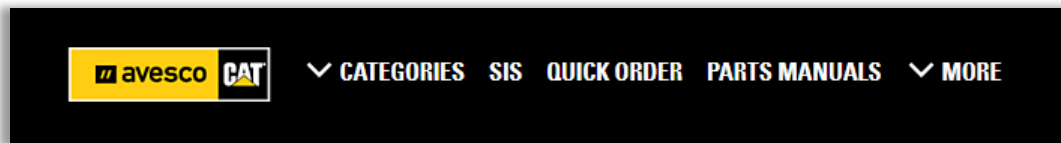
 Alavalikoista näet osasta tarkempia teknisiä tietoja.

DIAGRAM	DESCRIPTION	SPECIFICATIONS	COMPATIBLE MODELS
---------	-------------	----------------	-------------------

DIAGRAM
VIEW DETAILED PARTS DIAGRAMS
[ADD YOUR EQUIPMENT](#)

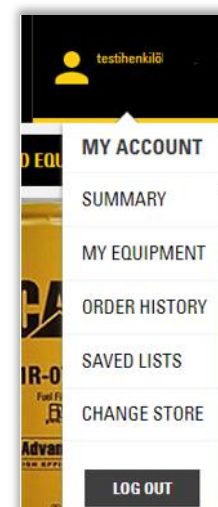
14. Ylävalikon selitykset



- CATEGORIES = Eri pääryhmät varaosille. Voit etsiä varaosaa myös tätä kautta.
- SIS = Varaosakirjasto. Täältä pääset katsomaan varaosien räjäytyskuvia ja voit sitä kautta esimerkiksi etsiä suuremmasta komponentista haluamasi pienemmän osan numeron.
- QUICK ORDER = Pääset suoraan kassalle ostamaan osia.
- PARTS MANUAL = Voit etsiä koneesi sarjanumeron avulla oikeaa osaa.
- MORE = Lisätietoja/-ominaisuuksia.

15. Tarkista ensin omat tietosi.

- SUMMARY = Tarkista täältä osoitteesi. Ohjelma tarjoaa sitä oletustoimitusosoitteena.
- MY EQUIPMENT = Tarkista täältä, että koneesi näkyvät listalla. Näin pääset esim. hyödyntämään toimintoa, joka tarkistaa, sopiiko osa koneeseesi.
- ORDER HISTORY = Näet oman tilaushistoriasi.
- SAVED LISTS = Voit tallentaa omia osalistoja, esimerkiksi: "980 H, ABC0123 määräaikaishuollon osat"
- CHANGE STORE = Lisätietoja



MY ACCOUNT SUMMARY

This is your account summary. Here, you may review your personal information, view your recent orders and manage additional options available for your account.

HELLO TESTIHENKILÖHANNA

[EDIT](#)

testihenkilöHanna testiPasanen
hanna.pasanen@avesco-cat.fi
PHTEST

Testikatu12
Helsinki 00100
FI

RECENT ORDER HISTORY

Order Number	Order Date	Order Status	PO Number	Total Price (EUR)
No orders were found.				

Painamalla oikeassa ylänurkassa olevaa "MY ACCOUNT" painiketta pääset katsomaan ja muokkaamaan omia tietojasi, valitsemalla ensimmäisenä tulevan "SUMMARY"- osion.

Myös aikaisemmat tilauksesi näkyvät täältä.

SHOPPING PREFERENCES

Simplify your shopping experience. Save default shopping preferences to enable quick login and checkout features.

DEALER NAME

AVESCO (FINLAND)

ACCOUNT NUMBER

PHTEST-PCC TEST PART STORE TEST AS.

DEALER STORE

Kerava

"SHOPPING PREFERENCES" osiosta löydät kaikki tilausta tehtäessä tarvittavat osiot, kuten maksutapa, toimitustapa jne.

Voit täyttää tiedot valmiiksi, jolloin verkkokaupassa shoppailu on entistä helpompaa.

MY ACCOUNT

SUMMARY

PERSONAL INFORMATION

SHOPPING PREFERENCES

MY EQUIPMENT

ADDRESS BOOK

BROWSING HISTORY

ORDERS & QUOTES

ORDER HISTORY

SAVED LISTS

CORE TRACKING

INVOICES

"SUMMARY" osion alta löydät "PERSONAL INFORMATION" -kohdan, jossa voit muokata ja tarkistella omia yhteys- ja osoitetietoja.

"MY EQUIPMENT" osiosta voit lisätä työkoneesi mallin ja sarjanumeron, jolloin verkkokauppa näyttää suoraan kyseiseen koneeseen käyvät varaosat.

Paina "ADD EQUIPMENT" painiketta ja lisää koneesi sarjanumero. Tämän jälkeen sivusto lisää koneesi järjestelmään ja näin voit etsiä osat juuri kyseiseen koneeseen helposti ja vaivattomasti.

MY EQUIPMENT

Search to find specific equipment in your list

+ ADD EQUIPMENT

Model ▾

Serial Number ▾

Asset ID ▾



AP300F ASPHALT PAVER






FRA00155



"BROWSING HISTORY" -osiosta löydät viimeksi verkkokaupassa katsoneesi tuotteet.

RECENTLY VIEWED PRODUCTS

KEY ▾ SORTED BY RELEVANCE ▾

322-6342: Solenoid and Pressure Reducing Valve  Cat® Solenoid and Pressure Reducing Valve WAS €000.00 EUR €000.00 EUR Availability 1 - Varastossa ADD TO CART	100-6258: GOVERNOR GP  Governor Alternate Parts Available CONTACT DEALER Brand Cat	121-5725: Gear-Crksft  Crankshaft Gear WAS €0,000.00 EUR €0,000.00 EUR Availability 1 - Delivery time 1-2 weeks ADD TO CART	220-1828: Actuator  Cat® Actuator (7 V) (Water Valve) WAS €000.00 EUR €000.00 EUR Availability 1 - Varastossa ADD TO CART	349-7695: Antenna Assembly  Cat® Antenna Assembly (SOOT) WAS €000.00 EUR €000.00 EUR Availability 1 - Varastossa ADD TO CART
--	---	--	--	---

"ORDER HISTORY" -osiosta löydät valitsemaltasi ajalta tilisi tilaushistorian. Syötä tarvittavat tiedot kuvassa näkyviin laatikoihin ja paina "Search" -nappia.

ORDER HISTORY

EXPORT

SEARCH OPTIONS ^

☒ Show only my orders

ACCOUNT
PHTEST-PCC TEST PART STORE TEST AS.

STORE LOCATION
Kerava ▾

ORDER / REFERENCE NUMBER ⓘ

DATE RANGE
18.8.2021 - 18.8.2023

STATUS
All ▾

ORDER ORIGIN
☒ Parts.Cat.com ☐ Counter ☐ PartStore

PART NUMBER

SERIAL NUMBER

PURCHASE ORDER NUMBER

SHIP/PICKUP LOCATION

CLEAR FILTERS **SEARCH**

"SAVED LIST" -osiosta löydät kaikki tallentamasi listat ja löydät ne samaan tyyliin, tiedot laatikoihin täyttäen.

Tämä on hyvin yksinkertainen ja nopea tapa löytää mikä tahansa teettämäsi lista.

SAVED LIST


▼ SEARCH OPTIONS

PLEASE SEARCH USING ONE OR MULTIPLE FIELDS BELOW

SAVED LIST NAME

CREATED BY

UPDATED DATE RANGE

  - 

ITEM NUMBER

SEARCH

"INVOICES" -osiosta löydät kaikki laskusi valitsemaltasi ajanjaksolta.

INVOICES

SEARCH OPTIONS ^

STORE LOCATION

Kerava

ORDER NUMBER

DATE RANGE

8/18/21



-

8/18/23



PART NUMBER

INVOICE NUMBER

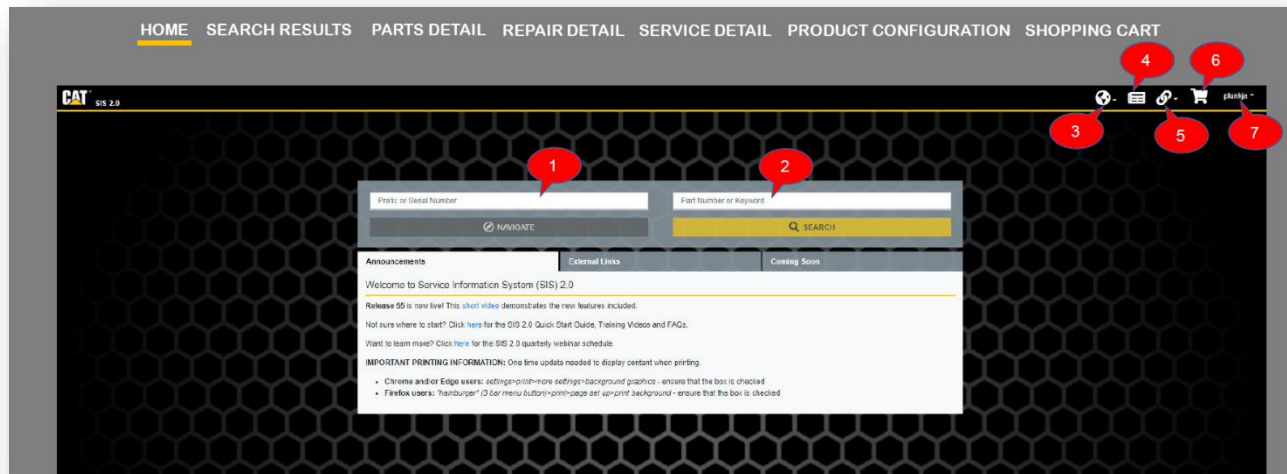
SERIAL NUMBER

PURCHASE ORDER NUMBER

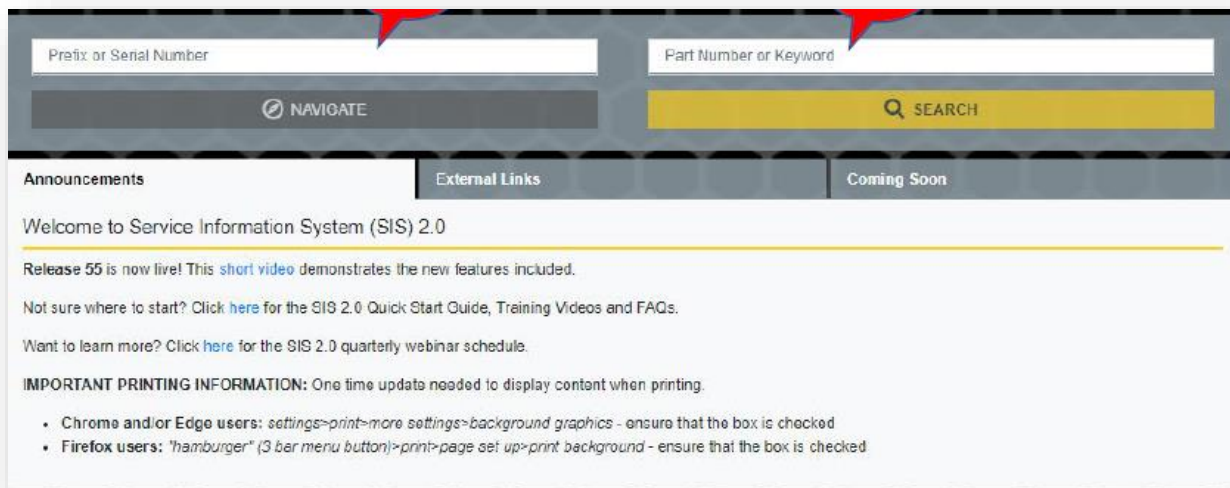
CLEAR FILTERS

SEARCH

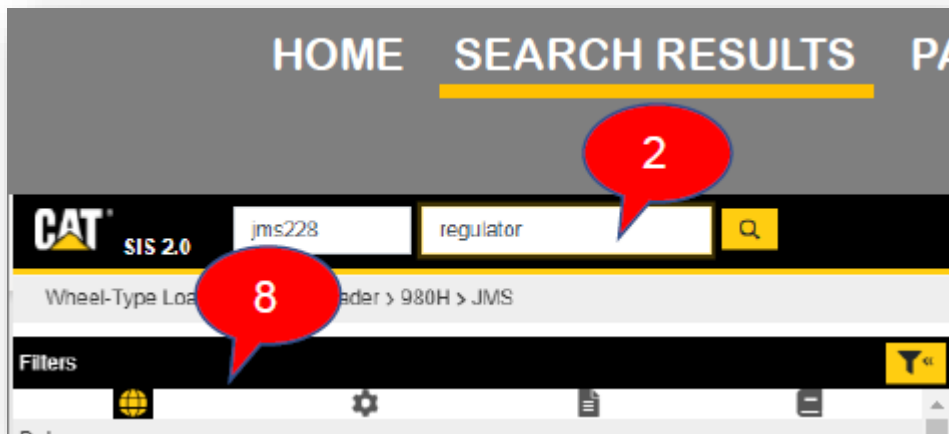
16. SIS 2.0- varaosien kuvakirjaston käyttöohje



Tämä on etusivusi näkymä, kun avaat SIS (Service Information System) ohjelman.

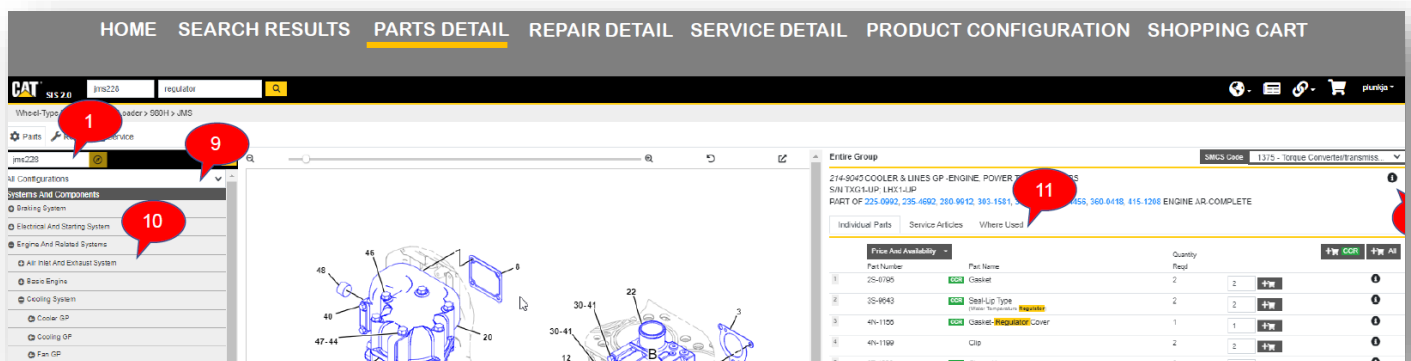


Huom. SIS 2.0- ohjelmaa pääsee käyttämään vain ne, joilla on Caterpillarin kone.

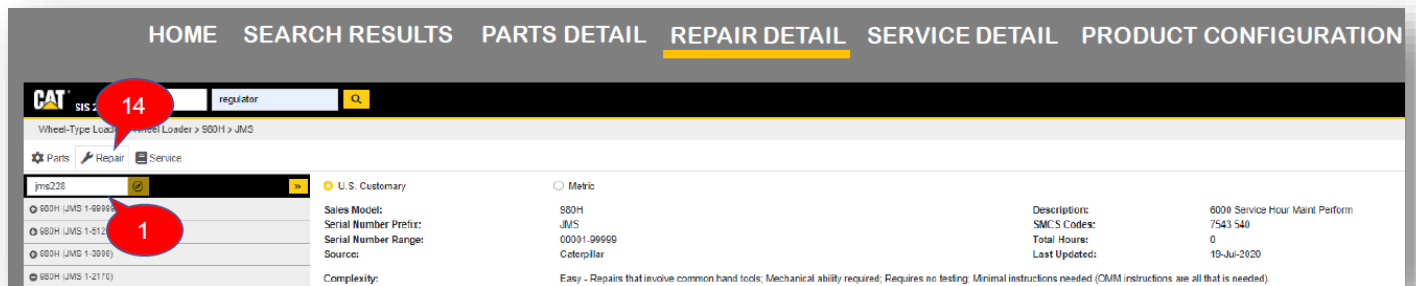


"Home" sivun jälkeen seuraavana tulee "search results" osio, jossa näet ensimmäisellä sivulla syöttämiesi tietojen tulokset. Tästä osiosta löydät laajalti kaiken tarvittavan informaation koneestasi.

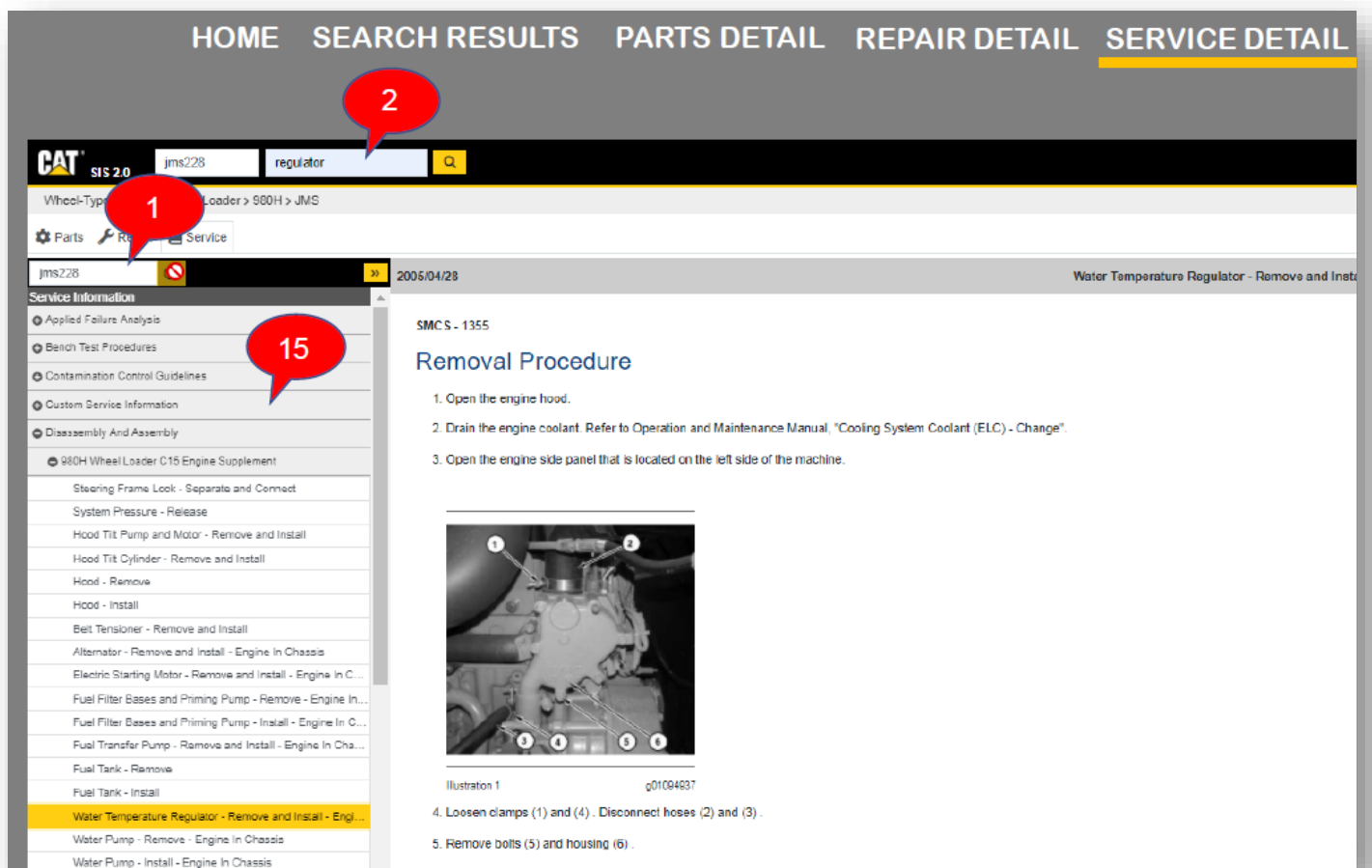
Numero 8. kohdassa voit **rajata** (filters) hakutuloksia suppeammaksi.



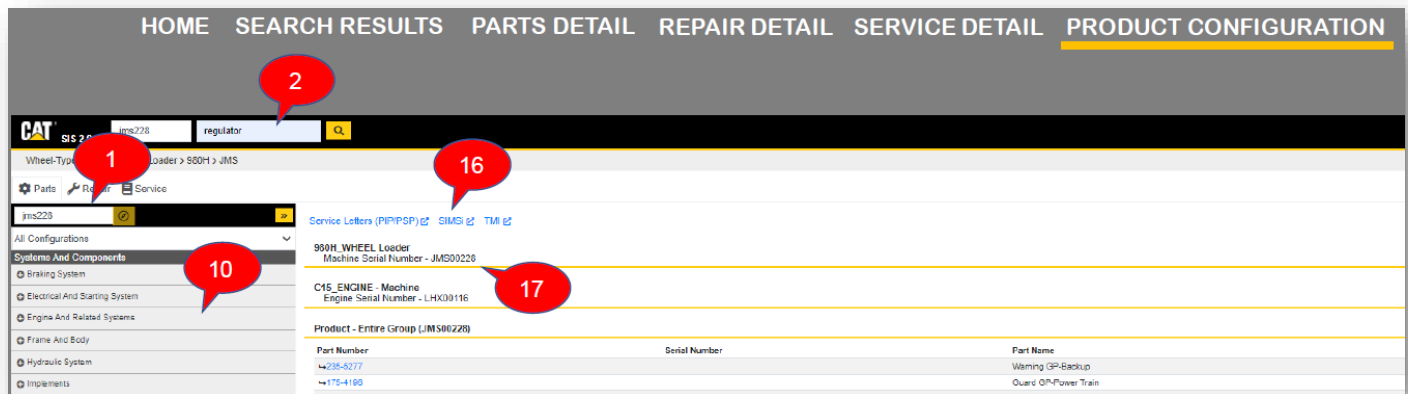
"Parts detail" osiosta näet haluamisesi osien tarkat tiedot, sekä näet niiden räjäytyskuvat. Tämä helpottaa oikean osan löytämistä.



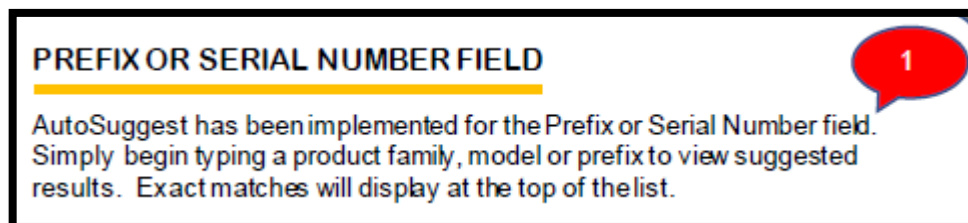
"Repair detail" on osio, joka näyttää sinulle tarvittavat osat koneesi korjaamiseen ja pystyt suoraan lisätä kyseiset osat ostoskoriin. Tämä helpottaa ja nopeuttaa osien löytämistä, eikä sinun tarvitse miettiä mitä osia tarvitset koneen korjaamiseen.



”Service detail” osiosta löydät selkeästi selitetyt vaihe vaiheelta olevat asennusohjeet haluamaasi kohteeseen. Suosittelemme tämän hyödyllisen osion käyttöä!

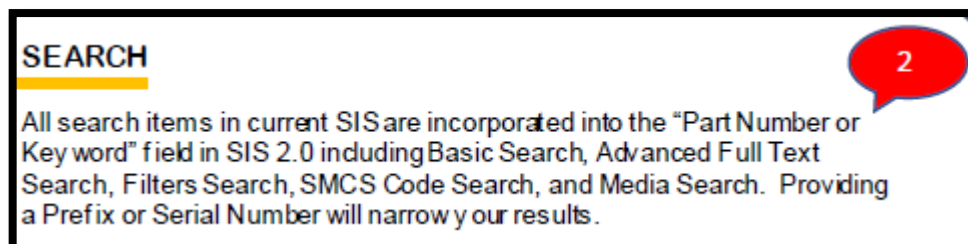


”Product configuration” osiossa löydät valitsemasi koneen jokaisen osan osanumeroineen.



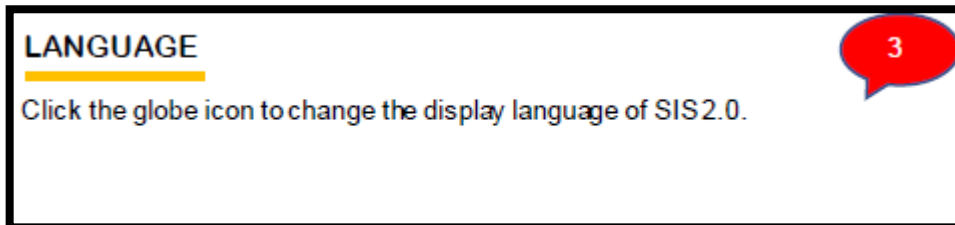
1.-Numeroitu kohta tarkoittaa **sarjanumerokenttää** (prefix serial number field), eli syötä siihen sarjanumero tai etuliite.

Automaattiehdotuksien ansioista aloita vain sarjanumeron jne. kirjoittaminen ja täsmälliset vaihtoehdot tulevat näkyviin luettelon yläosaan.



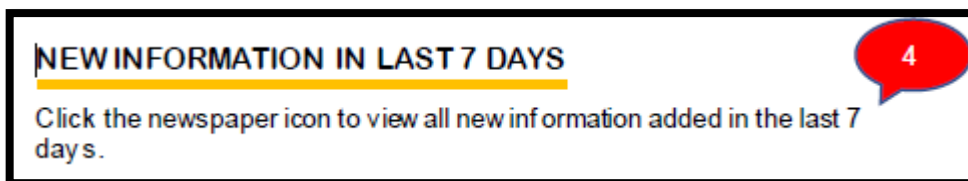
2- Numeroitu kohta tarkoittaa **hakukenttää** (search)

Kaikki nykyisen SIS-järjestelmän hakutoiminnot on sisällytetty SIS 2.0:n "osanumero tai avainsana" -kenttään, mukaan lukien perushaku, laajennettu kokotekstihaku, suodatinhaku, SMCS-koodihaku ja mediahaku. Etuliitteen tai sarjanumeron antaminen vähentää tuloksia.



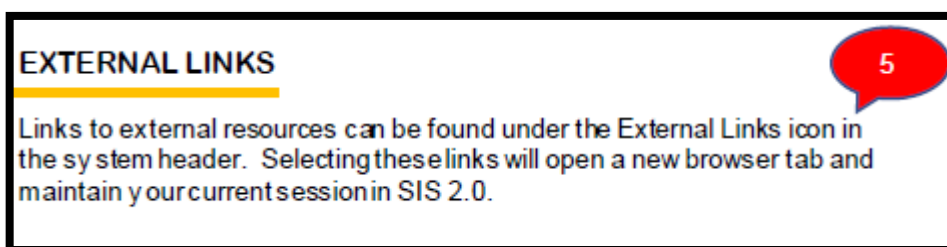
3. Numeroitu kohta tarkoittaa **kielivalintaa** (language)

Klikkaa maapallokuvaketta vaihtaaksesi kielen SIS 2.0 verkkosivulla.



4 -Numeroitu kohta tarkoittaa **uusinta tietoa viimeisen 7 päivän ajalta** (new information in last 7 days)

Paina sanomalehden kuvaa nähdäksesi kaikki uusi informaatio viimeisen 7 päivän ajalta.



5- Numeroitu kohta tarkoittaa **ulkoista linkkiä** (external links)

Linkit ulkoisiin resursseihin löytyvät järjestelmän otsikon Ulkoiset linkit -kuvakkeesta. Näiden linkkien valitseminen avaa uuden selaimen välilehden ja säilyttää nykyisen istunnon SIS 2.0:ssa.

SHOPPING CART

The Shopping Cart icon can be used for ordering parts, parts pricing, and parts availability.

6

6- Numeroitu kohta tarkoittaa **ostoskoria** (shopping cart)

Ostoskori kuvaketta voidaan käyttää osien tilaamisessa, osien hinnoittelussa ja osien saatavuudessa.

USER MENU

Click on your User ID in the top right corner to view user access. You can also review Privacy & Legal information from here.

7

7- Numeroitu kohta tarkoittaa **käyttäjän valikkoa** (user menu)

Klikkaa käyttäjätunnusta oikeassa yläkulmassa nähdäksesi käyttäjän oikeudet. Voit myös tarkastella tietosuojaa ja oikeudellisia tietoja täältä.

QUICK FILTERS

Quick Filters can be used to quickly narrow your search results. The gear icon represents Parts results. The page and book icons represent Service Articles and Service Publications results, respectively. To return to All results, click the globe icon.

8

8- Numeroitu kohta tarkoittaa **pikasuodattimia** (quick filters)

Pikasuodattimien avulla voit rajata hakutuloksia nopeasti. Hammasratas-kuvake edustaa Osat-tuloksia. Sivu- ja kirjakuvakkeet edustavat huoltoartikkelien ja huoltojulkaisujen tuloksia. Voit palata kaikkiin tuloksiin napsauttamalla maapallokuvaketta.

CHANGE PRODUCT CONFIGURATION

9

When viewing Parts information, you can select a different Product Configuration or Parts Manual by selecting an option from the dropdown. This option is only available for Parts information and will update the Systems and Components information based on the new selection.

9- Numeroitu kohta tarkoittaa tuotteen **kokoonpanon muuttamista** (change product configuration)

Kun tarkastelet osien tietoja, voit valita toisen tuotekokoonpanon tai osien käsikirjan valitsemalla kyseisen vaihtoehdon avattavasta valikosta. Tämä vaihtoehto on käytettävissä vain osatiedoissa, ja se päivittää järjestelmä- ja komponenttiedot uuden valinnan perusteella.

PRODUCT STRUCTURE

10

Use the Navigate button directly from the Home page (Prefix or Serial Number required) or click on a part from the Search Results. This will show the Systems and Components breakdown of the product. If a part is selected, it will display the part under the appropriate Systems and Components.

10- Numeroitu kohta tarkoittaa **tuotteen rakennetta** (product structure)

Käytä "Navigate"-painiketta suoraan aloitussivulta (etuliite tai sarjanumero vaaditaan) tai napauta valitsemaasi osaa hakutuloksista. Tämä erittelee tuotteen järjestelmät komponenteista. Jos osa valitaan, se näyttää osan asianmukaisissa järjestelmissä ja komponenteissa.

WHERE USED

11

Click the Where Used tab to view a list of other products where the current part is used. You will only be able to view other products and prefixes that you have access to based on your user profile.

11- Numeroitu kohta tarkoittaa, että **missä tuotetta on käytetty** (where used)

Paina "where used" (missä käytetty) -välilehteä nähdäksesi luettelon muista tuotteista, joissa nykyistä osaa käytetään. Voit tarkastella vain niitä tuotteita ja etuliitteitä, joihin sinulla on käyttöoikeus käyttäjäprofiilisi perusteella.

INFORMATION

12

The Information or "I" button is available beside each applicable part. Selecting it opens a new window that contains additional information such as the weight of the part, if it is returnable, replacement parts, as well as links to Service Articles.

12- Numeroitu kohta tarkoittaa **informaatiota** (information)

Informaatio tai "I"-painike on käytettävissä kunkin soveltuvan osan vieressä. Sen valitseminen avaa uuden ikkunan, joka sisältää lisätietoja, kuten osan painon, onko se palautettavissa, korvaavat osat sekä linkit huoltoartikkeleihin.

ALTERNATES

13

Alternate parts can be found inline with their standard part in the Individual Parts consist. If available, some Kits will also be shown at the Group level. You can also search for alternate part numbers like you would any other query.

13- Numeroitu kohta tarkoittaa **vaihtoehtoisia osia** (alternates)

Vaihtoehtoiset osat löytyvät samassa linjassa niiden vakio-osien kanssa yksittäisten osien koostumuksesta. Jos osia on saatavilla, jotkin pakkaukset näytetään myös ryhmätasolla. Voit myös etsiä vaihtoehtoisia osanumeroita kuten mitä tahansa muitakin.

REPAIR TAB

14

Allows you to access Maintenance Interval Schedules and Preventative Maintenance Lists for your product.

14- Numeroitu kohta tarkoittaa **huoltovälilehteä** (repair tab)

Täältä löydät tuotteesi huoltoväliaikataulut, joita voit käyttää ja ennaltaehkäisevien huoltojen luetteloita.

DOCUMENT STRUCTURE

15

Use the **Navigate** button directly from the Home page (Prefix required) or click on a **Service Article** or publication from the **Search Results**. This will display all the document information that is available for your product. Selecting the '+' will expand the document type to show **Service Articles** and stories. Content in this pane will vary based on your user profile.

15- Numeroitu kohta tarkoittaa asiakirja **kokoonpanoa** (document structure)

Käytä **Navigate**-painiketta suoraan kotisivulta (etuliite vaaditaan) tai napsauta hakutuloksista palveluartikkelia tai julkaisua. Tämä näyttää kaikki tuotteellesi saatavilla olevat asiakirjatiedot. +-merkin valitseminen laajentaa asiakirjatyyppin näyttämään palveluartikkeleita ja tarinoita. Tämän ruudun sisältö vaihtelee käyttäjäprofiilisi mukaan.

PIP/PSP, SMSi, TMI LINKS

16

If information for your product is available in other systems, links to those systems will be available on the **Product Configuration** page. While these links may appear active, they may not be available based on your user profile.

16- Numeroitu kohta tarkoittaa **eri sivustolta löytyviä linkkejä**

Jos tuotteesi tiedot ovat saatavilla muissa järjestelmissä, linkit kyseisiin järjestelmiin ovat käytettävissä **Tuotekonfiguraatio-**sivulla. Vaikka nämä linkit saattavat vaikuttaa aktiivisilta, ne eivät välttämättä ole käytettävissä käyttäjäprofiilissasi.

PRODUCT CONFIGURATION

17

In **SIS 2.0**, **As Shipped** is known as **Product Configuration**. If a complete **Serial Number** is provided, and invoice information is available, you can use the **Navigate** button from the **Home Page** or the **Product Configuration** result in the **Search Results**. This will show you the **Bill of Material** or **BOM** for your product.

17- Numeroitu kohta tarkoittaa **tuotekokoonpanoa** (product configuration)

SIS 2.0:ssa **As Delivered** -toimintoa kutsutaan **tuotekokoonpanoksi**. Jos sarjanumero on annettu ja laskun tiedot ovat saatavilla, voit käyttää kotisivun **Navigate**-painiketta tai hakutuloksissa olevaa tuotemäärittäjästä. Tämä näyttää tuotteesi tuoterakenteen tai tuoterakenteen.